




Tutoriel utilisateur

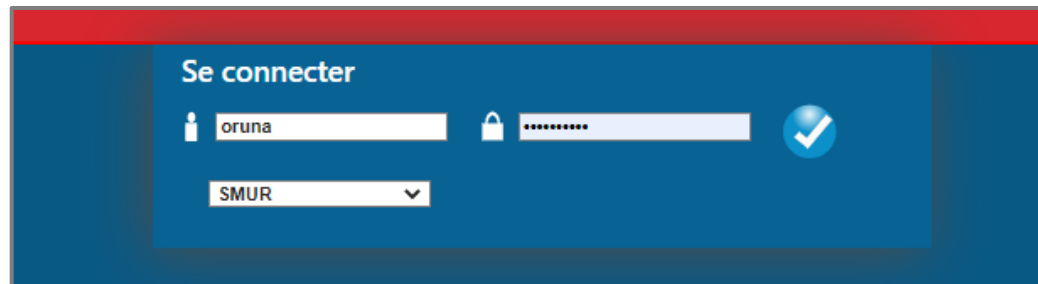
Ce tutoriel s'adresse aux AS/Ambulanciers et/ou aux I(A)DE des SMUR afin de recueillir des données d'intervention. La saisie est à réaliser à leur retour d'intervention, dès que leur disponibilité le permet.

Étape 1 : connexion à TSMUR

Ouvrir cette page dans un navigateur : <https://tsmur.oruna.fr/>



Renseigner vos login et mot de passe puis valider

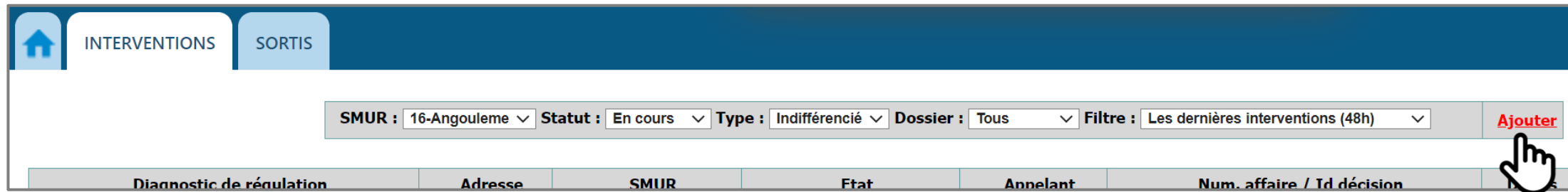


Étape 2 : création d'une nouvelle affaire

Une fois connecté.e, cliquer sur l'onglet « INTERVENTIONS »



Cliquer ensuite sur « Ajouter », afin d'ouvrir un nouveau « formulaire affaire »



Étape 3 : remplissage du « formulaire affaire »

Sélectionner le SMUR concerné par l'intervention

Formulaire Affaire

Affaire

ID Affaire :

Numéro affaire :

Diag. de régulation :

Adresse libre :

Complément :

Code postal :

Ville :

Intervention

ID Intervention :

ID décision :

ID moyen :

SMUR engagé : 16-Angouleme

Médecin engagé : 16-Angouleme

Heure de déclenchement SAMU : 18/12/2018 15:41

Maintenant

Effacer

DEP (saisie SAMU) : --

Puis remplir l'horodatage de l'intervention : cliquer sur la date pour faire apparaître le calendrier et sur l'heure pour faire apparaître les horaires

Formulaire Affaire

Affaire

ID Affaire :

Numéro affaire :

Diag. de régulation :

Adresse libre :

Complément :

Code postal :

Ville :

Plan rouge : Non

Type : Primaire

Nom appelant :

Numéro appelant :

Etat Centaure :

Devenir Centaure :

Intervention

ID Intervention :

ID décision :

ID moyen :

SMUR engagé : 16-Angouleme

Médecin engagé :

Heure de déclenchement SAMU : 17/07/2019 15:45

Maintenant

Effacer

DEP (saisie SAMU) : --

DEP (saisie SMUR) : 17/07/2019 15:50

Maintenant

Effacer

SSL (saisie SAMU) : 2019 Juillet 2019

SSL (saisie SMUR) : << < Maintenant > >>

DDL (saisie SAMU) : Lu Ma Me Je Ve Sa Di

DDL (saisie SMUR) : 1 2 3 4 5 6 7

DEST (saisie SAMU) : 8 9 10 11 12 13 14

DEST (saisie SMUR) : 15 16 17 18 19 20 21

DISPO (saisie SAMU) : 22 23 24 25 26 27 28

DISPO : 29 30 1 2 3 4

BASE (saisie SAMU) : --

BASE : 17/07/2019 17:35

Maintenant

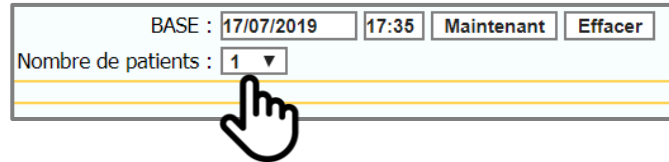
Effacer

Lexique :

- « DEP » : départ de la base
- « SSL » : arrivée sur les lieux de l'intervention
- « DDL » : départ des lieux
- « DEST » : arrivée à destination
- « DISPO » : équipe disponible
- « BASE » : arrivée à la base

Étape 3 : remplissage du « formulaire affaire »

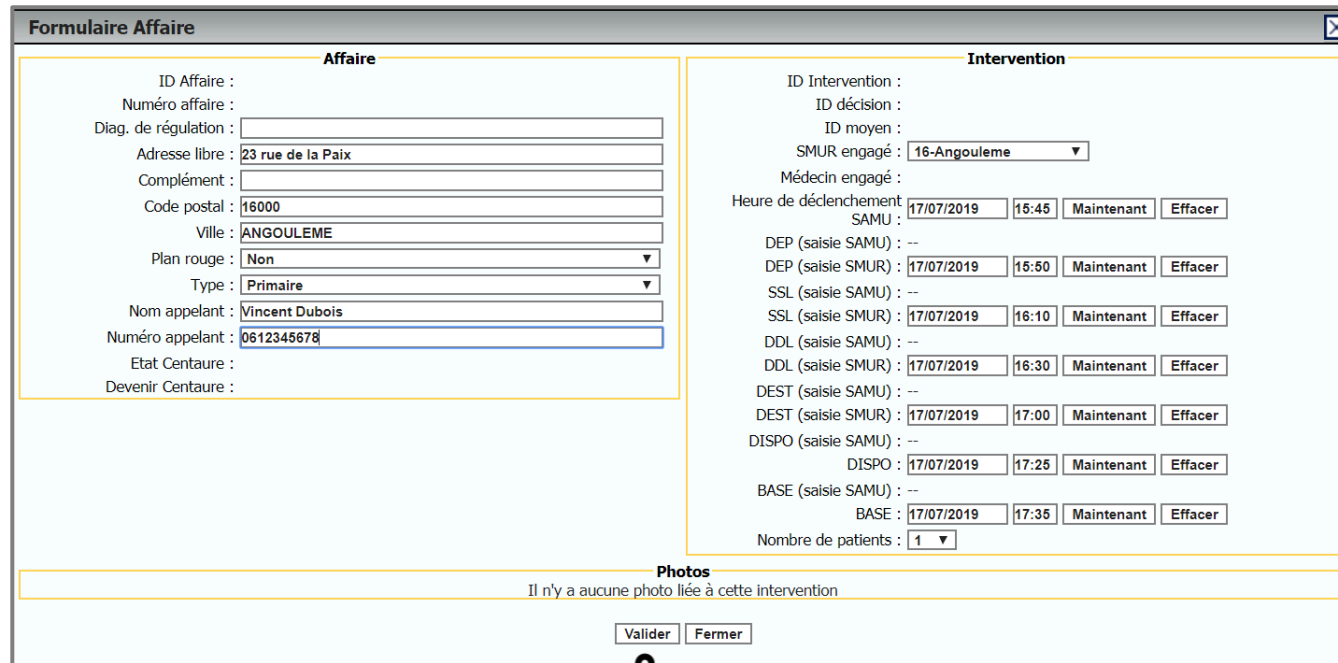
Indiquer le nombre de patient(s) pris en charge pendant l'intervention



BASE : 17/07/2019 17:35 Maintenant Effacer

Nombre de patients : 1 ▼

Remplir l'adresse d'intervention puis valider le formulaire



Formulaire Affaire

Affaire

ID Affaire :
Numéro affaire :
Diag. de régulation :
Adresse libre : 23 rue de la Paix
Complément :
Code postal : 16000
Ville : ANGOULEME
Plan rouge : Non
Type : Primaire
Nom appelant : Vincent Dubois
Numéro appelant : 0612345678
Etat Centaure :
Devenir Centaure :

Intervention

ID Intervention :
ID décision :
ID moyen :
SMUR engagé : 16-Angouleme
Médecin engagé :
Heure de déclenchement SAMU : 17/07/2019 15:45 Maintenant Effacer
DEP (saisie SAMU) : --
DEP (saisie SMUR) : 17/07/2019 15:50 Maintenant Effacer
SSL (saisie SAMU) : --
SSL (saisie SMUR) : 17/07/2019 16:10 Maintenant Effacer
DDL (saisie SAMU) : --
DDL (saisie SMUR) : 17/07/2019 16:30 Maintenant Effacer
DEST (saisie SAMU) : --
DEST (saisie SMUR) : 17/07/2019 17:00 Maintenant Effacer
DISPO (saisie SAMU) : --
DISPO : 17/07/2019 17:25 Maintenant Effacer
BASE (saisie SAMU) : --
BASE : 17/07/2019 17:35 Maintenant Effacer
Nombre de patients : 1 ▼

Photos
Il n'y a aucune photo liée à cette intervention

Valider Fermer




NB : s'il s'agit d'un transport inter-hospitalier, donner l'adresse du CH où se trouve le patient (pas l'adresse personnelle du patient)

Étape 4 : remplissage de la « fiche patient »

Cliquer sur « INCONNU 1 » ou sur « Dossier à compléter » pour afficher la « fiche patient »

SMUR : 16-Angouleme Statut : En cours Type : Indifférencié Dossier : Tous Filtre : Les dernières interventions (48h)

Ajouter






Diagnostic de régulation	Adresse	SMUR	Etat	Appelant	Num. affaire / Id décision	Divers
Le 18/12/2018 à 07:15:00	23 rue de la Paix, 16000 ANGOULEME	16-Angouleme	Primaire (Création manuelle)	Vincent DUBOIS / 06 06 06 06 06	manuelbc25Ew2ZN8 /	 
 INCONNU 1 , pris en charge le -- pour le diagnostic Non saisi, Dossier à compléter						

Remplir les 5 menus déroulants

NB : le « vecteur » est le véhicule utilisé pour transporter le patient. Le « véhicule » est celui utilisé pour s'acheminer auprès du patient

[Modifier les dates]

Appelant : Vincent DUBOIS / 06 06 06 06 06
Numéro affaire : manuelbc25Ew2ZN8



Médecins * : --
Véhicule * : --
IDE * : --
Vecteur * : --
Conducteur/Pilote * : --

Equipe libre

Evaluation libre

Informations régulation

Cliquer sur l'étoile : le « formulaire de recueil » apparaît



Médecins * :
IDE * :
Conducteur/Pilote * :

Étape 5 : remplissage du « formulaire de recueil »

Renseigner tous les champs de tous les onglets les uns après les autres

Formulaire "Formulaire SMUR " pour " INCONNU 1"

[Imprimer]

Le formulaire a été sauvegardé automatiquement le 18/12/2018 à 12:01:35

PATIENT (1)

ADMIN (3)

GÉO (1)

MED (1)

DIAG ET ACTES (1)

ORIENTATION (1)

Sexe *

Indéterminé

Date de naissance *

NB : les items avec une * doivent être renseignés
la fiche de recueil pour les SMUR primaires et secondaires est la même.
les Transports Infirmiers Inter Hospitaliers – TIHH réalisés avec un AS/ambulancier et une Unité Mobile Hospitalière – UMH
du SMUR doivent générer la création d'une fiche

Étape 5 : remplissage du « formulaire de recueil »

Renseigner le sexe et la date de naissance du patient.

Formulaire "Formulaire SMUR " pour " INCONNU 1" [Imprimer] X

Le formulaire a été sauvegardé automatiquement le 18/12/2018 à 12:09:14

PATIENT ADMIN GÉO (1) MED (1) DIAG ET ACTES (1) ORIENTATION (1)

Sexe * Femme

Date de naissance * 25/12/1935

Renseigner le type de missions, de moyens, ...

Formulaire "Formulaire SMUR " pour " INCONNU 1" [Imprimer] X

Le formulaire a été sauvegardé automatiquement le 18/07/2019 à 11:23:27

PATIENT (1) ADMIN GÉO (1) MED (1) DIAG ET ACTES (1) ORIENTATION (1) EVÈNEMENTS SENTINELLES

Type de missions * Primaire

Type de Moyens * VL

Jonction médicale * ☒ Oui ☐ Non

Type de Jonction ☒ SMUR ☐ MCS (Médecin Correspondant SAMU)

Heure de la jonction 17:15

Département du SMUR avec lequel la jonction a lieu 17-Charente Maritime

SMUR 17 SMUR SAINT JEAN D'ANGELY

Lexique :

- « HL » = hélicoptère
- « VL » = véhicule léger
- « AR » = ambulance de réanimation

NB : en cas de jonction, les items « Type de Jonction » et « Heure de la jonction » apparaissent

en cas de jonction avec un SMUR, renseigner le département et la ville d'appartenance de ce SMUR

Étape 5 : remplissage du « formulaire de recueil »

Renseigner le type de lieu d'intervention et préciser le sous-type

Formulaire "Formulaire SMUR " pour " INCONNU 1" [Imprimer] X

Le formulaire a été sauvegardé automatiquement le 18/12/2018 à 12:17:16

PATIENT ADMIN GÉO MED (1) DIAG ET ACTES (1) ORIENTATION (1)

DONNÉES GÉOGRAPHIQUES

Types de lieux d'intervention *

- ☐ Etablissements recevant du public
- ☒ Logement/Habitation/résidence
- ☐ Espaces Privatifs de Travail
- ☐ Espaces Naturels Publics
- ☐ Voie publique et circulation

Logement

- ☒ Maison individuelle
- ☐ Résidence et immeuble

Renseigner le motif de recours, au plus près du motif de prise en charge ayant motivé l'intervention

Formulaire "Formulaire SMUR " pour " INCONNU 1" [Imprimer] X

Le formulaire a été sauvegardé automatiquement le 18/12/2018 à 12:18:20

PATIENT ADMIN GÉO MED DIAG ET ACTES (1) ORIENTATION (1)

Motif d'intervention *

Pb cardiaque X

Étape 5 : remplissage du « formulaire de recueil »

Renseigner le diagnostic et les actes –  uniques données médicales dans le formulaire

PATIENTADMINGÉOMEDDIAG ET ACTESORIENTATION (1)

DIAGNOSTIC

Diagnotics *

Recherche :
Catégorie :
Sous-Catégorie :
Resultats :

CARDIO-VASCULAIRE-RYTHME

Trouble du rythme

Tous
BAV II (i)
BAV III Complet (i)
Syndrome de Wolff Parkinson White / Sd de pré-excitation (i)
Trouble de la conduction, SP (i)
Arrêt cardiaque réanimé avec succès
Arrêt cardiaque, SP (i)
Tachycardie supraventriculaire (i)

Ajouter le diagnostic sélectionné

Vous devez cliquer sur "Ajouter le diagnostic sélectionné" pour enregistrer cette saisie.

Diagnotics attribués au patient :
I46.0 Arrêt cardiaque réanimé avec succès
_DEC.NON Décès non attendu

ACTES

Mise en condition (avant la PEC du SMUR)

PEC (PEC par le SMUR)

Gestes associés

Cliquez pour sélectionner des valeurs

Intubation x Voie veineuse centrale x

Cliquez pour sélectionner des valeurs

NB : DIAGNOSTIC : utiliser la recherche intuitive ou le mode par catégorie. Une aide médicale est envisageable au besoin

Lexique :

- « Mise en condition » : actes réalisés sur le patient avant l'arrivée du SMUR
Ex : SMUR inter-hospitalier ou en cas de jonction avec un SMUR, un MCS, une ISP,
- « PEC » : actes réalisées par les membres de l'équipe du SMUR
- « Gestes associés » : actes réalisées par les membres de l'équipe SMUR non présents dans les « actes PEC »

Étape 5 : remplissage du « formulaire de recueil »

Renseigner l'orientation du patient

Formulaire "Formulaire SMUR " pour " INCONNU 1"[Imprimer]

Le formulaire a été sauvegardé automatiquement le 18/12/2018 à 12:33:05

PATIENTADMINGÉOMEDDIAG ET ACTES**ORIENTATION**

DESTINATION

Devenir *

Médicalisé

x

Destination *

☒ Etablissement de santé ☐ Cabinet médical ☐ Maison médical de garde

Département de l'établissement receveur

17-Charente Maritime

x

Nom de l'établissement receveur de la Charente Maritime

17 - CH HOPITAL CENTRE HOSPITALIER ST-JEAN D'ANGELY

x

TYPE DE SERVICE

Type de service *

Réanimation Adulte

x

Une fois les items de chaque onglet remplis, fermer le formulaire

Étape 6 : clôture du dossier

Pour clôturer le dossier, cliquer sur l'icône de sortie du patient

INTERVENTIONS

SORTIS

INCONNU 1 née le 25/12/1935 (82 ans)
IDU manuel7c78AvFsC9 - ILP - Séjour - Venue (16-Angouleme - 🇫🇷)
Adresse :
Email :

- **DEP** : 18/12/2018 à 07:20:00
- **SSL** : 18/12/2018 à 07:40:00
- **DDL** : 18/12/2018 à 08:00:00
- **DEST** : 18/12/2018 à 08:20:00
- **DISPO** : 18/12/2018 à 09:00:00
- **BASE** : 18/12/2018 à 09:10:00

[Modifier les dates]

Intervention

Bloc-Notes Secondaire

Primaire

DDR :
Adresse : 23 rue de la Paix, 16000 ANGOULEME
Etat :
Appelant : Vincent DUBOIS / 06 06 06 06 06
Numéro affaire : manuelbc25Ew2ZN8

Médecins * : --

Véhicule * : --

IDE * : --

Vecteur * : --

Conducteur/Pilote * : --


Equipe libre

Evaluation libre

Informations régulation

Étape 6 : clôture du dossier

Si un ou plusieurs items n'ont pas été remplis, il est impossible de clôturer la fiche
Renseigner les items manquants

Sortie du patient 

Etes-vous certain de vouloir faire sortir ce patient ?


La saisie d'un acte au moins est obligatoire.
La saisie de l'item "Médecins" est obligatoire.
La saisie de l'item "IDE" est obligatoire.
La saisie de l'item "Conducteur/Pilote" est obligatoire.
La saisie de l'item "Véhicule" est obligatoire.
La saisie de l'item "Vecteur" est obligatoire.

Sortie :

Pour toute suppression, annulation ou sortie blanche : saisir l'item « devenir » du formulaire avant de clôturer l'intervention

Étape 7 (facultative) : Export du formulaire en PDF

Depuis l'onglet « INTERVENTIONS » cliquer sur  puis sur « Générer »

Génération de synthèse de l'intervention "manuel59igBmwtNd" 

Sélection des patients à inclure dans la synthèse :

☒ INCONNU 1

Choix des options sur la synthèse :

☐ Inclure les photos dans la synthèse

☒ Inclure les horaires de l'intervention

